



Évolution à court terme de formes du phosphore d'un sol ferrallitique après apports d'une boue urbaine

M Brossard, M Mench, M Clairon, Jy Laurent, D Nagou, J Louri

► To cite this version:

M Brossard, M Mench, M Clairon, Jy Laurent, D Nagou, et al.. Évolution à court terme de formes du phosphore d'un sol ferrallitique après apports d'une boue urbaine. *Agronomie*, 1991, 11 (8), pp.699-706. <hal-00885410>

HAL Id: hal-00885410

<https://hal.science/hal-00885410v1>

Submitted on 11 May 2020

HAL is a multi-disciplinary open access archive for the deposit and dissemination of scientific research documents, whether they are published or not. The documents may come from teaching and research institutions in France or abroad, or from public or private research centers.

L'archive ouverte pluridisciplinaire **HAL**, est destinée au dépôt et à la diffusion de documents scientifiques de niveau recherche, publiés ou non, émanant des établissements d'enseignement et de recherche français ou étrangers, des laboratoires publics ou privés.



HAL Authorization

Évolution à court terme de formes du phosphore d'un sol ferrallitique après apports d'une boue urbaine

M Brossard ¹, M Mench ³, M Clairon ², JY Laurent ¹

avec la collaboration technique de D Nagou ², J Louri ¹

¹ ORSTOM, laboratoire matière organique des sols tropicaux, BP 8006, F-97259 Fort-de-France Cedex;

² INRA, station agro-pédoclimatique, BP 1232, F-97184 Pointe-à-Pitre Cedex;

³ INRA, Station d'agronomie, BP 81, F-33883, Villenave d'Ornon Cedex, France

(Reçu le 20 mars 1990; accepté le 10 juin 1991)

Résumé — Une boue urbaine a été incorporée aux doses de 10 et 100 t (MS)·ha⁻¹ dans l'horizon 0–20 cm d'un sol ferrallitique de Guadeloupe. L'expérimentation est conduite en microparcelles de plein champ pendant 500 j. Après prélèvement des échantillons de sol, les mottes de boue non fragmentées de taille supérieure à 5 mm sont triées manuellement. Les formes du phosphore du sol analysées sont les suivantes : phosphore total (P_t), organique (P_o), minéral (P_m), extrait par un mélange bicarbonate–fluorure (P_{NaHCO₃-F}). À la dose 10 t, les mottes de boue ne sont plus observables au-delà de 110 j et la teneur en P_t du sol augmente significativement 3 mois après enfouissement : elle est donc alors comprise entre 600 et 650 µg·g⁻¹. À la dose 100 t, des mottes de boue sont encore présentes après 500 j. La teneur en phosphore total du sol a triplé (1 400 µg·g⁻¹). La cinétique d'évolution de différentes formes du phosphore montre qu'avec une dose de 10 t·ha⁻¹ les formes minérales (P_{NaHCO₃-F} et P_m) sont modifiées par l'apport. La teneur en phosphore organique a augmenté de 8% en fin d'expérience. À la dose de 100 t, les teneurs des formes du phosphore analysées sont triplées par rapport au témoin : la teneur en phosphore extrait par un mélange bicarbonate–fluorure croît durant les 50 premiers j après l'épandage, puis reste supérieure à 300 µg·g⁻¹ jusqu'à 500 j. Ainsi, pour le phosphore, la dose 100 t pourrait se justifier pour amender des sols cultivés fortement dégradés. La dose 10 t, plus compatible avec des cultures à cycles courts, accroît significativement la teneur du sol en phosphore soluble dans le mélange bicarbonate–fluorure.

phosphore total / phosphore organique / phosphore minéral / phosphore extrait bicarbonate–fluorure / zone tropicale humide

Summary — Effect of sewage sludge on short-term evolution of phosphorus forms in an oxisol. Two levels of sewage sludge (10 and 100 tons DM ha⁻¹) were mixed in the 0–20 cm layer of an oxisol in Guadeloupe (French West Indies) (table I). A field experiment was conducted with microplots (20 m²) during a 500-d test period: control without sewage sludge (T), (10 T) and (100 T). After soil sampling, sewage sludge clods over 5 mm diameter were hand-sorted from soil samples. The evolution of various soil phosphorus forms total (P_t), organic (P_o), mineral (P_m) and extracted with bicarbonate–fluorure (P_{NaHCO₃-F}) was studied. In the 10 t treatment sludge clods disappeared within 110 d, and the total soil phosphorus content significantly increased 3 months after burying up to 600–650 µg·g⁻¹. In the 100 t treatment, sewage clods were still observed after 500 d, and total soil phosphorus showed a 3-fold increase (1 400 µg·g⁻¹) (figs 1, 2). Kinetics of phosphorus forms showed that: i) the application of 10 t·ha⁻¹ increased mineral phosphorus and bicarbonate–fluorure extract, organic phosphorus content showed a lower increase (fig 3); ii) 100 t·ha⁻¹ had the same qualitative effects, but the various phosphorus forms increased 3-fold with respect to the control; phosphorus in the bicarbonate–fluoride extract rapidly increased and remained over 300 µg·g⁻¹ up to 500 d (fig 4). Application of 100 t·ha⁻¹ of sewage sludge may be recommended to build up phosphorus reserves in highly degraded soils. An input of 10 t·ha⁻¹ seems to be sufficient to fertilize short cycle crops as it significantly increased phosphorus of the bicarbonate–fluoride extract.

total phosphorus / organic phosphorus / mineral phosphorus / bicarbonate–fluoride phosphorus / humid tropical area

INTRODUCTION

Les teneurs élevées en matière organique, azote minéral, phosphore et oligoéléments des boues urbaines des stations d'épuration ont suscité, il y a une vingtaine d'années, leur utilisation en milieu agricole. Ce type d'amendement a pour objectif d'accroître ou de maintenir la productivité des sols à court et à long terme, et de réaliser des économies de fumures azotées et phosphatées. Toutefois, ces options doivent être réalisées en évitant la contamination du milieu par les métaux lourds ou les nitrates, qui peuvent atteindre de fortes concentrations dans ce substrat.

En Guadeloupe, les stations d'épuration produisent des boues aérobies peu chargées en micropolluants (Mench *et al*, 1989). Aussi, des essais de longue durée ont été mis en place par l'INRA afin de tester l'effet d'apports de boues sur un sol d'alluvions ferrallitisées du Nord-Est de la Basse Terre. La production moyenne durant 3 ans de maïs grain (var Eto amarillo) a été de $4,8 \pm 0,5 \text{ t} \cdot \text{ha}^{-1} \cdot \text{an}^{-1}$ pour un apport de 10 t (MS) de boues $\text{ha}^{-1} \cdot \text{an}^{-1}$, et de $3,6 \pm 0,6 \text{ t} \cdot \text{ha}^{-1} \cdot \text{an}^{-1}$ avec une quantité d'engrais minéraux équivalente à N/2, P et K contenus dans un apport de boues 10 t MS $\text{ha}^{-1} \cdot \text{an}^{-1}$. Les rendements en grain les plus élevés ($7,6 \pm 0,3 \text{ t} \cdot \text{ha}^{-1}$) ont été obtenus sur les parcelles ayant reçu des boues à la dose 100 $\text{t} \cdot \text{ha}^{-1}$ de MS (Nagou et Clairon, 1985). Substitué à la fertilisation minérale par des agriculteurs, cet amendement induit également des gains de rendement en maraîchage et bananeraie.

Les apports de boues urbaines augmentent toujours la teneur en phosphore total dans les horizons de surface des sols (King et Morris, 1972; Hinesly *et al*, 1973), et celle en phosphore assimilable (Morel, 1978). Dans les régions tropicales, où les sols sont caractérisés par de faibles teneurs en phosphore assimilable (Dabin, 1963; Fox *et al*, 1968; Chaminade *et al*, 1977; Roche *et al*, 1980; Chevignard *et al*, 1986) ce type d'amendement peut être, dans certains cas, une alternative à l'utilisation d'engrais minéraux. L'augmentation de la teneur en matière organique et en phosphore dans les parcelles amendées avec de fortes doses de boues a été observée dans des dispositifs de longue durée sur sol ferrallitique de Guadeloupe (Clairon *et al*, 1989). Il est cependant nécessaire d'évaluer les quantités d'éléments nutritifs libérés par les boues. Or, à notre connaissance, il n'existe pas de données disponibles dans des conditions tropicales hu-

mides. Aussi, une expérimentation en micro-parcelles de plein champ a été mise en place afin de préciser les transferts à court terme de matière organique et d'éléments minéraux des boues vers le sol (Mench *et al*, 1989). Les conséquences à court terme de l'apport des boues sur l'évolution de 4 formes du phosphore du sol (total, organique, minéral, extractible par le mélange bicarbonate-fluorure) sont décrites.

MATÉRIEL ET MÉTHODES

Le sol

Dans la classification française (CPCS, 1967) il s'agit d'un sol ferrallitique faiblement désaturé, remanié, hydromorphe sur matériau alluvial argileux de Basse Terre de Guadeloupe (Domaine Duclos). Les principales caractéristiques de l'horizon 0–20 cm sont résumées dans le tableau I.

Dispositif expérimental

Il comprend 3 parcelles contiguës de 20 m² : une parcelle témoin sans apports (T), et 2 parcelles (10 t) et

Tableau I. Caractéristiques générales initiales des horizons 0–20 cm des 3 parcelles : témoin, [10 t] et [100 t]. $P_{\text{NaHCO}_3\text{-F}}$: phosphore extrait dans 0,5 M NaHCO_3 + 0,5 M NH_4F .

	Témoin	[10 t]	[100 t]
Analyse mécanique %			
Argile	50,3	50,3	49,2
Limons fins	25,4	26,5	26,9
Limons grossiers	8,0	7,3	8,0
Sables fins	5,3	5,6	6,3
Sables grossiers	7,6	7,3	6,4
Matière organique %	3,8	3,5	3,5
N	0,2	0,19	0,21
C/N	10,8	10,8	9,8
pH eau	5,7	5,6	5,4
pH KCl	4,9	4,8	4,6
Phosphore $\mu\text{gP} \cdot \text{g}^{-1}$ sol			
total	538	470	409
Olsen	9	5	5
$P_{\text{NaHCO}_3\text{-F}}$	31	28	34
CEC $\text{cmol} \cdot \text{kg}^{-1}$	14,8	14,1	14,6
Cations éch. $\text{cmol} \cdot \text{kg}^{-1}$			
Ca^{2+}	7,9	7,2	6,7
Mg^{2+}	1,2	1,4	1,6
K^{+}	0,2	0,2	0,3
Na^{+}	0,1	0,1	0,1
Al^{3+}	0,2	0,3	0,4

(100 t) avec des apports respectivement de 10 et de 100 tonnes de matière sèche de boues résiduaires par ha. Le devenir des boues est suivi pendant 500 j. Durant cette période la pluviométrie cumulée a été de 4 718 mm, et la température moyenne de l'air a varié entre 22 et 27 °C. Entre l'épandage et l'enfouissement des boues la pluviométrie a été de 81 mm, dont une pluie de 34 mm. Les parcelles sont maintenues sans végétation par des désherbages manuels fréquents.

La boue urbaine (tableau II) provient de la station d'épuration de Jarry (Pointe-à-Pitre, Guadeloupe). Elle est obtenue par le brassage aérobie en bassin des eaux usées, suivi d'une décantation. Les boues sont ensuite floculées par un adjuvant organique (polymère aminé, sans calcium ni fer), puis pressées (filtre à bande).

Épandage des boues

Les boues de consistance pâteuse (17% de MS) ont été épandues manuellement à la surface des parcelles en juillet 1986. Treize jours après l'épandage, elles ont été mélangées avec une fraise aux 20 premiers cm du sol. Le travail du sol a été aussi effectué dans le témoin sans apport.

Prélèvements et traitement des échantillons de sols

Les prélèvements ont été réalisés à la bêche dans la couche 0–20 cm. L'échantillon moyen représentatif de chaque traitement est formé à partir de 4 prélèvements d'environ 1,5 kg (sol séché à l'air). Une séparation manuelle préalable des mottes de boues de taille supérieure à 5 mm de diamètre est effectuée. On obtient ainsi une fraction «boue» et une fraction «sol». Dans cette dernière, des agrégats de boue sont vi-

Tableau II. Principales caractéristiques chimiques des boues résiduaires (% de boues séchées à 105 °C). P_t : phosphore total; P_m : phosphore minéral soluble dans H_2SO_4 2 N; P_o : phosphore organique; P_{NaHCO_3-F} : phosphore extrait dans 0,5 M $NaHCO_3$ + 0,5 M NH_4F .

Carbone %	38,9
Azote %	6,8
C/N	6
N-NH ₄ %	0,065
N-NO ₃ %	0,188
pH eau	6,2
Phosphore %	
P_t	2,45
P_m	0,82
P_o	0,96
P_{NaHCO_3-F}	0,51
P_o/P_m	1,2
C/P_o	40

sibles mais difficilement triables, leur taille étant essentiellement inférieure à 2 mm. La fréquence des prélèvements est d'abord hebdomadaire, puis bimensuelle, bimestrielle et enfin trimestrielle.

Caractérisation du phosphore

Le phosphore total (P_t) est déterminé après calcination (550 °C) de l'échantillon et repris par l'acide nitrique pur à chaud. Le phosphore organique (P_o) est obtenu par différence des 2 extraits à l' H_2SO_4 2 N, avant et après calcination (Saunders et Williams (1955) modifié par Anderson, 1960). Le phosphore minéral (P_m) est ici le phosphore extrait à froid par l' H_2SO_4 2N (17 h) lors de la détermination de P_o . Nous avons également déterminé la teneur en phosphore des extraits bicarbonate-fluorure d'ammonium pH 8,5 selon Dabin (1967), cette forme est notée P_{NaHCO_3-F} . Le phosphate de tous les extraits est dosé par colorimétrie (Duval, 1962), après complexation de l'ion fluor par l'acide borique dans le cas de P_{NaHCO_3-F} . La précision des déterminations est de 3%. Le calcul du rapport C/P_o est fait après dosage du carbone par voie sèche (auto-analyseur CNS NA 1500 Carlo Erba).

RÉSULTATS

États des microparcelles avant épandage et évolution du phosphore dans le sol témoin (tableau III)

Teneur en phosphore de l'horizon 0–20 cm des microparcelles avant épandage

Les teneurs en P_m et P_t des prélèvements réalisés avant épandage dans les parcelles qui recevront ultérieurement 10 et 100 t de boues sont inférieures à celles de la parcelle (T). Les teneurs des autres formes du phosphore (P_o et P_{NaHCO_3-F}) ne sont pas significativement différentes dans les 3 parcelles. Le rapport C/P_o est le même dans les 3 parcelles : 77, 75 et 75 pour (T), (10 t) et (100 t) respectivement. Le rapport P_o/P_m moyen de l'horizon 0–20 cm de la parcelle témoin est de 1,7 avec un coefficient de variation de 7,3%. Avant épandage de l'amendement ce rapport est de 1,9 et 2,1 pour les parcelles (10 t) et (100 t).

L'hétérogénéité initiale du phosphore total altère peu l'interprétation des résultats puisqu'il est démontré qu'il n'y a pas de rapport entre la teneur en phosphore total d'un sol et le phosphore assimilé par les plantes (Roche *et al*, 1980).

Tableau III. Formes du phosphore ($\mu\text{g}\cdot\text{g}^{-1}$ sol) des échantillons de l'horizon 0–20 cm des parcelles témoin [T], [10 t] et [100 t] avant épandage des boues, et teneurs moyennes des différentes formes du phosphore du sol témoin durant l'expérimentation. Abréviations : voir tableau II.

Parcelles	jour *	Pt	Pm	Po	PNaHCO ₃ -F	C/Po
[T]	- 7	538	153	263	31	83
	<i>moyenne de -7 à 512</i>	532	154	279	36	77
	<i>CV %</i>	3,2	5,4	4,5	9,6	6,3
[10 t]	-7	470	142	268	28	75
[100 t]	-7	409	131	269	34	75

* Après épandage des boues.

Évolution du phosphore du sol témoin

La teneur moyenne en phosphore total des prélèvements successifs est de $532 \mu\text{g}\cdot\text{g}^{-1}$ de sol. Le coefficient de variation des teneurs est de 3,2%. Le phosphore organique et le phosphore minéral représentent en moyenne, respectivement, 52,4 et 28,5% du phosphore total. Les variations des formes totale, organique et minérale sont faibles et voisines de la précision de la mesure.

Les teneurs du $\text{P}_{\text{NaHCO}_3\text{-F}}$ sont comprises entre 29 et $34 \mu\text{g}(\text{P})\cdot\text{g}^{-1}$ (de sol). Les variations de ces teneurs représentent 9,6% de la moyenne observée.

Évolution de la masse et de la teneur en phosphore total de la fraction boue

Cinétique de disparition des mottes de boue

La figure 1 montre l'évolution de la masse de matière sèche des mottes de boues triées dans les échantillons provenant des parcelles (10 t) et (100 t). Cent jours après l'enfouissement, il n'est plus possible d'isoler des mottes de boues supérieures à 5 mm dans la parcelle (10 t). Dans la

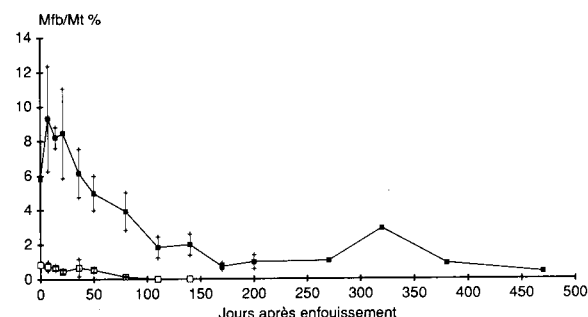


Fig 1. Évolution de la masse de matière sèche de la fraction boues > 5 mm (Mfb) par rapport à la masse de matière sèche totale (Mt) du prélèvement parcelles [10 t] : (□) et [100 t] : (■); écart type : (↑).

parcelle (100 t) à l'inverse, les mottes de boues ne sont toujours pas totalement incorporées au sol après une année.

Évolution de la teneur en phosphore total de la fraction boue (tableau IV)

La teneur en phosphore total de la fraction boue tend à diminuer significativement 50 j après l'enfouissement dans la parcelle (100 t), et reste constante dans la parcelle (10 t). La quantité de P_t des boues encore présentes dans le sol se déduit de la masse et la teneur du P_t de la fraction boue. Dans la parcelle (10 t) la quantité de phosphore total contenu dans les agrégats de boues est de l'ordre de $100 \mu\text{g}\cdot\text{g}^{-1}$. Dans la parcelle (100 t), la fraction boue représente à 21 j un contenu de phosphore de $1\,847 \mu\text{g}\cdot\text{g}^{-1}$ de sol. Puis il diminue pour atteindre la valeur de $185 \mu\text{g}\cdot\text{g}^{-1}$ 5 mois après enfouissement. Cette fraction boue représente alors 8% du P_t de l'horizon 0–20 cm étudié.

Évolution des quatre formes du phosphore du sol dans les parcelles (10 t) et (100 t)

Traitement (10 t)

Soixante jours après l'épandage, l'apport de 10 t de boues sèches par ha induit une augmentation significative de la teneur en phosphore total. Le gain est de $100 \mu\text{g}\cdot\text{g}^{-1}$ en fin d'expérimentation (fig 2). Les variations observées concernent :

- le phosphore minéral dont la teneur a augmenté de $76 \mu\text{g}\cdot\text{g}^{-1}$;
- le phosphore extrait par le mélange bicarbonate-fluorure dont la teneur passe de 35 à $50 \mu\text{g}\cdot\text{g}^{-1}$ un mois après l'épandage;
- le phosphore organique, dont l'augmentation de $21 \mu\text{g}\cdot\text{g}^{-1}$ est significative un an après épan-

Tableau IV. Teneur et évolution pondérale du phosphore total de la fraction boue dans l'horizon 0–20 cm.

Parcelle	Jours après épandage	masse fraction boue g MS % sol	teneur P fraction boue mg P.g ⁻¹ fr.	µg P-boues.g ⁻¹ sol	Pt boues % Pt sol
[10 t]	13 avant enfouissement		20,45	-	
	14 enfouissement	0,85	17,72	150	21
	21	0,75	20,42	153	22
	28	0,66	18,52	122	18
	35	0,45	18,38	83	13
	50	0,67	15,96	107	16
	64	0,53	19,24	102	15
[100 t]	13 avant enfouissement		20,45	-	
	14 enfouissement	5,8	19,61	1137	60
	21	9,31	19,84	1847	68
	28	8,2	18,28	1499	63
	50	6,14	12,15	746	40
	64	4,97	13,19	655	27
	94	3,9	11,45	446	24
	150	1,82	10,16	185	8

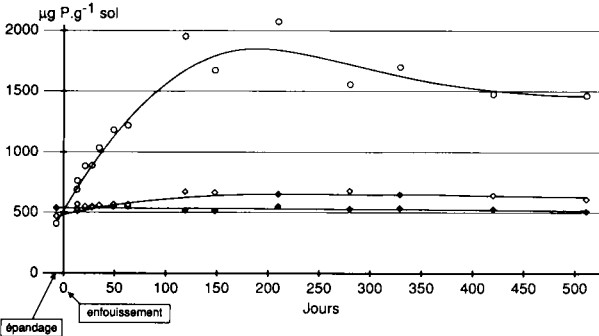


Fig 2. Évolution du phosphore total des parcelles témoin (◆), 10 t (◇) et 100 t (○).

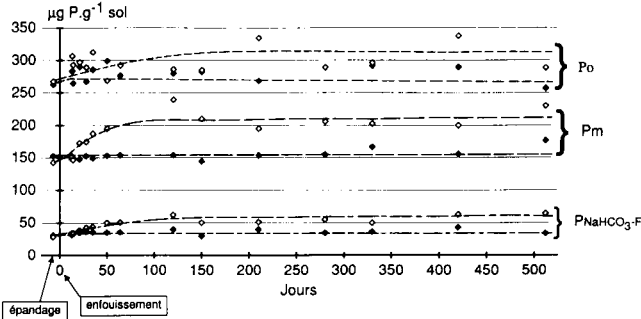


Fig 3. Évolution des formes du phosphore des traitements témoin (◆) et 10 t (◇) : organique (P_o), minérale (P_m) et extrait par le mélange bicarbonate-fluorure (P_{NaHCO₃-F}).

dage, la différence avec le témoin étant de 30 µg.g⁻¹ (fig 3).

Ces variations conduisent à une modification de la proportion relative des différentes formes du phosphore. Le phosphore minéral croît de 30 à 38% du phosphore total, le phosphore extrait par un mélange bicarbonate-fluorure de 6 à 11%, et, quoiqu'augmentant en valeur absolue, le phosphore organique diminue de 57 à 47%. 100 j après l'épandage, le rapport P_o/P_m initialement égal à 1,9, est compris entre 1,4 et 1,7. Il est significativement inférieur à celui de la parcelle témoin. Après 270 j d'observation le rapport C/P_o est inférieur à celui du traitement témoin.

Traitement (100 t)

L'apport de 100 t MS de boues par ha provoque un accroissement immédiat du phosphore total. En 13 jours, temps écoulé entre l'épandage et l'enfouissement, le phosphore total s'accroît de 68% dans la couche 0–20 cm. La teneur en

phosphore total dans le sol se stabilise à 1 400 µg.g⁻¹ en fin d'expérience (fig 2).

- Les variations concernent :
- la teneur en P_m qui atteint 765 µg.g⁻¹, soit 6 fois la teneur initiale observée, et 5 fois la teneur moyenne du témoin;
 - le phosphore extrait par le mélange bicarbonate-fluorure dont la teneur a décuplé pour atteindre 325 µg.g⁻¹;
 - la teneur en P_o qui suit une évolution similaire, elle atteint 409 µg.g⁻¹ en fin d'observation, soit une augmentation de 52% (fig 4).

À 500 j la proportion des formes de phosphore organique et minéral du sol est modifiée : P_m augmente 32 à 50 % de P_t en fin d'expérience, tandis que P_o diminue de 66 à 28%.

Après l'enfouissement des boues le rapport C/P_o, initialement égal à 75, diminue jusqu'à 50, il est égal à 65 en fin d'observation. Le rapport P_o/P_m, initialement de 2,1 décroît et reste compris entre 0,7 et 0,9.

Il n'est pas possible de quantifier avec précision la part des transferts de phosphore en solution et celles des transferts sous forme figurée (agrégats de boues de taille inférieure à 5 mm). Le rôle de la faune du sol dans le mélange peut aussi être envisagé (Kobel-Lamparski et Lamparski, 1987). On peut penser que la fraction sol est constituée d'une juxtaposition d'agrégats de sol et de particules de boue. Ceci pourrait être confirmé par une étude, actuellement en cours, de la matière organique et du phosphore, après fractionnement granulométrique des sols.

D'un point de vue agronomique, l'accroissement de la teneur en phosphore du sol doit entraîner une augmentation de la mise à disposition d'ions phosphate pour la plante. Lors de l'apport de 10 t de boues la concentration en phosphore de l'extrait bicarbonate-fluorure augmente puis reste relativement constante 50 j après l'enfouissement. Le mélange bicarbonate-fluorure met en solution une partie des phosphates liés au fer, au calcium et à l'aluminium. Morel et Fardeau (1987) ont montré que le phosphore de ce type d'extrait est en grande partie sous une forme non isotopiquement échangeable, donc non assimilable à court terme. En incubation, l'apport de 100 t de boues provoque des modifications positives du pool de phosphate assimilable, alors que l'apport de 10 t de boues n'augmente significativement la concentration en phosphate de la solution (mélange eau-sol) que temporairement, entre le 10^e et le 21^e j d'incubation (Monteau, 1987). Comparé à une fertilisation équivalente en superphosphate, l'apport de boues du même type entraîne une augmentation significative de la teneur en phosphore des parties aériennes du maïs, mais non des grains (Giboulot, 1984). Depuis une quinzaine d'années aux Petites Antilles de systèmes de culture intensifs à cycles courts sont développés et induisent à terme la baisse des réserves de matière organique avec modification des propriétés physiques et chimiques de sols ferrallitiques et de vertisols (Feller *et al*, 1990). Dans de telles situations, des apports massifs de boues (MS) de 100 t·ha⁻¹ seraient justifiés pour rétablir les réserves organiques et minérales du sol.

CONCLUSION

Les boues de station d'épuration urbaine peuvent constituer un amendement phosphaté intéressant à valoriser en milieu tropical humide. L'étude de l'évolution de formes du phosphore

dans un sol ferrallitique, maintenu sans végétation, montre qu'après l'épandage et l'enfouissement des boues :

- la teneur en phosphore total du sol a nettement augmenté, et les formes organiques et minérales du phosphore sont concernées par cette augmentation;
- le lessivage du phosphore minéral et/ou le transfert de la boue sous forme particulaire fine vers le sol peut être très rapide et provoque l'accroissement des teneurs en phosphore extrait par un mélange bicarbonate-fluorure et phosphore acido-soluble;
- l'effet sur l'augmentation de la teneur en phosphore extrait par un mélange bicarbonate-fluorure se maintient au delà de 12 mois.

En agriculture l'utilisation de ces boues (MS) à des doses voisines de 10 t·ha⁻¹ a un effet à court et moyen terme sur la fourniture en ions phosphate au sol, cette dose équivaut à une forte fumure phosphatée. Les apports massifs, comme le montre la dose de 100 t·ha⁻¹, peuvent se justifier en zone tropicale afin d'accroître ou de maintenir la productivité de sols dégradés par des cultures continues à faibles restitutions organiques. Toutefois, il faut dans ce cas tenir compte d'autres paramètres comme la production de nitrates, les risques d'acidification du sol et de pollution par les micropolluants.

RÉFÉRENCES

- Action Cordet (1981) Recyclage de la matière organique dans les sols. Rapport final de Convention Orstom-INRA-IRAT, Orstom-Martinique, 27 p
- Anderson G (1960) Factors affecting the estimation of phosphate-esters in soils. *J Sci Food Agric* 11, 497-503
- Anderson G (1975) Other organic compounds. In: *Soil Components. Vol I. Organic Components* (JE Gieseking, ed) Springer-Verlag, New York, 305-331
- Brossard M, Fardeau JC, Monteau JP, Laurent JY (1988) Matière organique et mobilité du phosphore dans quelques types de sols. Rapport Convention CEE-Orstom «Fertilité des sols dans les agricultures paysannes caribéennes», Orstom-Martinique, 69-84
- CPCS (1967) *Classification des sols*. École nationale supérieure agronomique Grignon, 87 p
- Chaminade R, Roche P, Grière L (1977) La carence en phosphore dans les sols tropicaux. *CR Acad Agric Fr* 6, 479-482
- Chevignard T, Fardeau JC, Douleau-Piasco S, Feller C, Turenne JF, Vallerie M (1986) Effet du remodelage parcellaire sur la fixation des phosphates en

- divers types de sols des Antilles. *Agronomie* 6, 149-156
- Clairon M, Zinsou C, Nagou D (1982) Étude des possibilités d'utilisation agronomique des composts d'ordures ménagères en milieu tropical. 1. Compostage des ordures ménagères. *Agronomie* 2, 295-300
- Clairon M, Giboulot MC, Sobesky O (1989) Effets d'apports de boues activées sur maïs et sur sol ferrallitique. 25^e Congrès CFCS, 2-8 juillet 1989, Guadeloupe
- Dabin B (1963) Appréciation des besoins en phosphore dans les sols tropicaux. Les formes du phosphore dans les sols de Côte d'Ivoire. *Cah Orstom Sér Pédol* 1, 27-42
- Dabin B (1967) Application des dosages automatiques à l'analyse des sols. 3. *Cah Orstom Sér Pédol* 5, 257-286
- Dalal RC (1977) Soil organic phosphorus. In: *Advances in Agronomy*. Vol 29 (NC Brady, ed) Acad Press, Londres, 83-117
- De Hann S (1980) Boues d'épuration comme engrais phosphatés. *Phosphorus Agric* 78, 37-44
- Dommergues Y, Mangenot F (1970) *Écologie microbienne du sol*. Masson, Paris
- Duval L (1962) Dosage céruléomolybdique de l'acide phosphorique dans les sols, les végétaux et les engrais. *Ann Agron* 469-482
- Feller C, Albrecht A, Brossard M, Chotte JL, Cadet P, Hétiér JM, Barrois I, Mariotti A, Castellanet C, Guiran E de, Clairon M, Daly P, Mahieu M, Pilgrim R, Ramdass A, Ahmad N, Griffith SM, Fardeau JC (1990) Effets de différents systèmes de culture sur quelques propriétés des sols et relations sol-plante dans la zone des Petites Antilles. In: *Agricultures paysannes et développement*. Sacad, Univ Antilles-Guyane, 3, 162-190
- Fox RL, Plucknette DL, Whitney AD (1968) Phosphate requirements of Hawaiï latosols and residual effects of fertilizers phosphorus. 9th Int Congr Soil Sci, Adelaide Vol II, 301-310
- Giboulot MC (1984) Effets d'apports de boues résiduaires de station d'épuration en sol ferrallitique tropical: modifications révélées par le comportement d'un peuplement de maïs. Mémoire, Ina Paris-Grignon, 53 p
- Gupta SK (1976) Phosphate removal in systems $H_2PO_4-FeO(OH)$ and $H_3PO_4-FeCl_3$ and characteristics of sludge phosphate. Thesis Fac of Natural Sci, Univ Berne 138 p
- Hinesly TD, Jones RL, Ziegler EL (1973) Effects on corn by application of heated anaerobically digested sludges. *Compost Sci* 13, 26-30
- King LD, Morris HD (1972) Land disposal of liquid sewage sludge. 1. The effect on yield, *in vivo* digestibility and chemical composition of Coastal Bermuda grass (*Cynodon dactylon*). *J Environ Qual* 1, 325-329
- Kobel-Lamparski A, Lamparski F (1987) Effect of sludge on the structure of the upper soil layers and on the earthworms of a beech woodland. In: *On earthworms* (AM Bonvicini Pagliai, P Omodeo, eds) Selected Symposia and Monographs UZI, 2, Mucchi, Modena, 409-417
- Mench M, Clairon M, Sobesky O, Nagou D (1989) Dynamique à court terme de l'azote minéral en sol ferrallitique nu après apport d'une boue urbaine. *Agronomie* 9, 785-793
- Monteau JP (1987) Devenir *in vitro* d'amendements organiques dans deux sols tropicaux acides. Effets sur la disponibilité du phosphore et sur la teneur en potassium soluble. Mém ISA-Lille, Cea-Orstom 43 p
- Morel JL (1978) Boues résiduaires et fertilisation phosphatée. *Phosphorus Agric* 73, 15-22
- Morel C, Fardeau JC (1987) Le phosphore assimilable des sols intertropicaux : ses relations avec le phosphore extrait par deux méthodes chimiques. *Agron Trop* 42, 248-257
- Nagou D, Clairon M (1985) Et si ... l'agriculture guadeloupéenne recyclait les déchets ? Exemple des boues urbaines. *Bull Agron Antilles-Guyane* 3, 1-3
- Roche P, Grière L, Babre D, Calba H, Fallavier P (1980) Le phosphore dans les sols intertropicaux : appréciation des niveaux de carence et des besoins en phosphore. IMPHOS Publ Sci n° 2, Paris, 48 p
- Saunders WMH, Williams EG (1955) Observations on the determination of total organic phosphorus in soils. *J soil Sci* 6, 254-267
- Sommers LE (1977) Chemical composition of sewage sludge and analysis of their potential use as fertilizers. *J Environ Qual* 6, 225-232
- Sommers LE, Nelson DW, Yost KJ (1976) Variable nature of chemical composition of sewage sludges. *J Environ Qual* 5, 303-306